



ADDS VALUE TO YOUR HOME





WARM WATER ALL YEAR











IZOADA1 - 1847

: 18 : 47x1800 Tüp adeti Tüp boyutları Sıcak su kapasitesi 120 L Soğuk su kapasitesi Soğuk su girişi 40 I 1/2" Sıcak su girişi 3/4"

İç depo malz. Dış yüzey malz. 304 krom / nikel Statik boyalı galvanizli sac İzolasyon malz. Poliüretan 45'lik statik boyalı boru profil Konstrüksiyon yapısı

: 18

Nombre de tubes : 47x1800 mm Dimensions du tube Capacité du dépõt d'Eau Chaude: 120 L Capacité du dépôt d'Eau Froide : 40 L Entrée Eau froide : 1/2 Sortie d'eau chaude

Matériel de l'intérieur du depôt : 304 chrome/nickel Matériel de l'extérieur du depôt : Tôle galvanisée peinte statique

Matériel disolation : Polyuréthane : Tubes de profiles de 45 a peinture statique Structure de la construction

: 18 : 47x1800 mm Number of tubes Tube dimensions Hot water tank capacity: 120 L Cold water tank capacity: 40 L Cold water inlet 1/2

Internal tank material 304 chrome/nickel Static painted galvanized sheet External tank material Insulation material Polyurethane 45'Static coat tube profile Consruction structure

> عدد الأنابيب : ملم 47x1800 أبعاد الأنبوب : لتر 120 سعة الماء الساخن سعة الماء البارد 40 ਹੋ: 1/2 : مدخل الماء البارد مدخل الماء الساخن : كروم / نيكل 304 التخزين الداخلي .مادة السطح الخا : كروم / نيكل 430 . مادة العزل : البولي يوريثين : أنبوب المعطف الثابت' 45 هيكل البناء





IZOADA2 - 1847

: 18 : 47x1800 Tüp adeti Tüp boyutları Sıcak su kapasitesi 120 L Soğuk su kapasitesi Soğuk su girişi 65 L 1/2" Sıcak su girişi 3/4"

304 krom / nikel ic depo malz. Dış yüzey malz. Statik boyalı galvanizli sac İzolasyon malz. Poliüretan Konstrüksiyon yapısı

: 45'lik statik boyalı boru profil

Nombre de tubes : 18 : 47x1800 mm Dimensions du tube Capacité du dépõt d'Eau Chaude: 120 L Capacité du dépôt d'Eau Froide : 65 L Entrée Eau froide : 1/2 Sortie d'eau chaude : 3/4 Matériel de l'intérieur du depôt : 304 chrome/nickel

Matériel de l'extérieur du depôt : Tôle galvanisée peinte statique Matériel disolation : Polyuréthane

: Tubes de profiles de 45 a peinture statique Structure de la construction

Number of tubes Tube dimensions : 47x1800 mm Hot water tank capacity: 120 L

Cold water tank capacity: 65 L Cold water inlet 1/2 Hot water outlet 3/4 Internal tank material 304 chrome/nickel

Static painted galvanized sheet External tank material Insulation material Polyurethane

45'Static coat tube profile Construction structure

> عدد الأنابيب : ملم 47x1800 أبعاد الأنبوب : لتر 120 سعة الماه الساخن سعة الماء البارد : التر 65 . -مدخل الماء البارد 1/2 ; 3/4: مدخل الماء الساخن : كروم / نيكل 304 التخزين الداخلي. . مادة السطح الخار ې : كروم / نيكل 430 ـ مادة العزل. : البولي يوريثين : أنبوب المعطف الثابت' 45 هيكل البناء







IZOADA3 - 1847

Tüp adeti Tüp boyutları : 18 : 47x1800 Sıcak su kapasitesi 120 L Soğuk su kapasitesi Soğuk su girişi · 40 I : 1/2" Sıcak su girişi 3/4"

304 krom / nikel ic depo malz. Dış yüzey malz. 430 krom / nikel İzolasyon malz. Poliüretan : 45'lik statik boyalı boru profil Konstrüksiyon yapısı

Nombre de tubes : 18 Dimensions du tube : 47x1800 mm Capacité du dépôt d'Eau Chaude: 120 L Capacité du dépõt d'Eau Froide : 40 L Entrée Eau froide : 1/2 Sortie d'eau chaude : 3/4

Matériel de l'intérieur du depõt : 304 chrome/nickel Matériel de l'extérieur du depõt : 430 chrome/nickel Matériel disolation : Polyuréthane : Tubes de profiles de 45 a peinture statique Structure de la construction

: 18 : 47x1800 mm Number of tubes Tube dimensions Hot water tank capacity: Cold water tank capacity: 40 L Cold water inlet 1/2 Hot water outlet

Internal tank material 304 chrome/nickel **External tank material** 430 chrome/nickel Insulation material Polyurethane Consruction structure 45'Static coat tube profile

عدد الأنابيب 18 • أبعاد الأنبوب : ملم 47x1800 : التر 120 : التر 40 سعة الماء البارد 1/2 : مدخل الماء البارد مدخا، الماء الساخن: 3/4 .التخزين الداخلي : كروم / نيكل 304 رجي: كروم / نيكل 430 . مادة السطح الخا : البولي يوريثين . مادة العزل : أنبوب المعطف الثابت' 45 هيكل البناء





IZOADA4 - 1847

Tüp adeti . Tüp boyutları : 47x1800 Sıcak su kapasitesi : 120 L Soğuk su kapasitesi Soğuk su girişi : 65 L 1/2" Sıcak su girişi . 3/4" : 304 krom / nikel ic depo malz. Dış yüzey malz. 430 krom / nikel

İzolasyon malz Poliüretan : 45'lık statik boyalı boru profil Konstrüksiyon yapısı

Nombre de tubes Dimensions du tube : 47x1800 mm Capacité du dépõt d'Eau Chaude: 120 L Capacité du dépõt d'Eau Froide : 65 L Entrée Eau froide : 1/2 Sortie d'eau chaude : 3/4 Matériel de l'intérieur du depõt : 304 chrome/nickel Matériel de l'extérieur du depõt : 430 chrome/nickel

Matériel disolation : Polyuréthane : Tubes de profiles de 45 a peinture statique Structure de la construction

Number of tubes Tube dimensions 47x1800 mm Hot water tank capacity 120 L Cold water tank capacity: 65 L Cold water inlet 1/2 Hot water outlet 3/4 Internal tank material 304 chrome/nickel

430 chrome/nickel Polyurethane 45'Static coat tube profile Insulation material Consruction structure

> عدد الأنابيب 18 : : ملم 47x1800 . .. أبعاد الأنبوب : لتر 120 سعة الماء الساخن : التر 65 سعة الماء البارد 1/2: مدخل الماء البارد مدخل الماء الساخن : 3/4 .التخزين الداخلي : كروم / نيكل 304 مادة السطح الخارجي: كروم / نيكل 430 -.مادة العزل : البولي يوريثين


هيكل البناء

: أنبوب العطف الثابت' 45

Discover the potential







 Tüp adeti
 : 24

 Tüp boyutları
 : 47x1800

 Sıcak su kapasitesi
 : 160 L

 Soğuk su kapasitesi
 : 40 L

 Soğuk su girişi
 : 1/2"

 Sıcak su girişi
 : 3/4"

iç depo malz.

Dış yüzey malz.
İzolasyon malz.

Konstrüksiyon yapısı

45'lik satik boyalı boru profil

Nombre de tubes : 24
Dimensions du tube : 47x1800 mm
Capacité du dépôt d'Eau Froide : 40 L
Entrée Eau froide : 1/2
Sortie d'eau chaude : 3/4

 Matériel de l'extérieur du depôt
 : 304 chrome/nickel

 Matériel de l'extérieur du depôt
 : 76le galvanisée peinte statique

 Matériel disolation
 : Polyuréthane


 Structure de la construction
 : Tubes de profiles de 45 a peinture statique

Number of tubes : 24
Tube dimensions : 47x1800 mm
Hot water tank capacity : 160 L
Cold water tank capacity : 40 L
Cold water inlet : 1/2
Hot water outlet : 3/4

Internal tank material : 304 chrome/nickel
External tank material : Static painted
galvanized sheet
Insulation material : Polyurethane
Consruction structure : 45"Static coat tube
profile

عدد الأنابيب : 24 أبعاد الأنبوب : ملم 47x1800 سعة الماء الساخن : لتر 160 سعة الماء البارد : لتر 40 مدخل الماء البارد : 1/2 مدخل الماء الساخن : 3/4 .التخزين الداخلي : كروم / نيكل 204

.مادة السطح الخارجي : كروم / نيكل 430 .مادة العزل : البولي يوريثين هيكل البناء : أنبوب المعطف الثابت'



Tüp adeti : 24 Tüp boyutları 47x1800 Sıcak su kapasitesi 160 L Soğuk su kapasitesi 65 L Soğuk su girişi 1/2′ Sıcak su girişi 3/4" ic depo malz. 304 krom / nikel Statik boyalı galvanizli sac Dıs yüzey malz.

izolasyon malz. : Satuk boyan garvani izolasyon malz. : Poliüretan Konstrüksiyon yapısı : 45'lik statik boyalı boru profil

Nombre de tubes : 24
Dimensions du tube : 47x1800 mm
Capacité du dépôt d'Eau Chaude : 160 L
Capacité du dépôt d'Eau Froide : 65 L
Entrée Eau froide : 1/2
Sortie d'eau chaude : 3/4

Matériel de l'intérieur du depôt : 304 chrome/nickel
Matériel de l'extérieur du depôt : 761e galvanisée peinte
statique
Matériel disolation : Polyuréthane

Structure de la construction : Tubes de profiles de 45 a peinture statique

Number of tubes : 24
Tube dimensions : 47x1800 mm
Hot water tank capacity : 160 L
Cold water tank capacity : 65 L
Cold water inlet : 1/2
Hot water outlet : 3/4
Internal tank material : 5tatic nainted

> عدد الأنابيب : 24 أبعاد الأنبوب : ملم 47x1800 سعة الماء الساخن : لتر 160 سعة الماء البارد : لتر 65 مدخل الماء البارد : 1/2 مدخل الماء الساخن : 3/4 التغزين الداخلي : كروم / نيكل 304 مادة السطح الغارجي : كروم / نيكل 304

.مادة العزل : البولي يوريثين هيكل البناء : أنبوب المعطف الثابت' 45



 Tüp adeti
 : 24

 Tüp boyutları
 : 47x1800

 Sıcak su kapasitesi
 : 160 L

 Soğuk su girişi
 : 160 L

 Soğuk su girişi
 : 1/2"

 Sıcak su girişi
 : 3/4"

 İç depo malz.
 : 304 krom / nikel

Diş yüzey malz. : Statik boyalı galvanizli sac İzolasyon malz. : Poliüretan Konstrüksiyon yapısı : 45'lik statik boyalı boru profil

Nombre de tubes : 24
Dimensions du tube : 47x1800 mm
Capacité du dépôt d'Eau Chaude : 160 L
Capacité du dépôt d'Eau Froide : 160 L
Entrée Eau froide : 1/2
Sortie d'eau chaude : 3/4
Matériel de l'intérieur du depôt : Tôle galvanisée peir

Matériel de l'extérieur du depôt : Tôle galvanisée peinte statique

Matériel disolation : Polyuréthane

Structure de la construction : Tubes de profiles de 45 a peinture statique

Number of tubes : 24
Tube dimensions : 47x1800 mm
Hot water tank capacity : 160 L
Cold water tank capacity : 160 L
Cold water inlet : 1/2
Hot water outlet : 3/4
Internal tank material : 304 chrome/nickel
External tank material : Static painted

External tank material 5 Static painted galvanized sheet 1 Static painted galvanized sheet 2 Polyurethane 5 Static coat tube profile 5 Polyurethane 5 Static coat tube profile 5 Static coat tube profile 5 Static coat tube

عدد الأنابيب 24 : . .. أبعاد الأنبوب : ملم 47x1800 : اتر 160 سعة الماء الساخن : التر 160 سعة الماء البارد 1/2 • مدخل الماء البارد مدخل الماء الساخن 3/4: التخزين الداخلي : كروم / نيكل 304 ارجي : كروم / نيكل 430 مادة السطح الخا : البولي يوريثين -مادة العزل. : أنبوب المعطف الثابت' 45 هيكل البناء

Jishuserisi

WE ARE WARMING YOUR WATER



Tüp adeti : 24 47x1800 Tüp boyutları Sıcak su kapasitesi 160 L Soğuk su kapasitesi 40 L Soğuk su girişi 1/2" Sıcak su girişi 3/4" İc deno malz. 304 krom / nikel Dıs vüzev malz. 430 krom / nikel İzolasvon malz. Poliüretan Konstrüksiyon yapısı 45'lik statik boyalı boru profil

Nombre de tubes : 24
Dimensions du tube : 47x1800 mm
Capacité du dépôt d'Eau Chaude : 160 L
Capacité du dépôt d'Eau Froide : 40 L
Entrée Eau froide : 1/2
Sortie d'eau chaude : 3/4
Matériel de l'intérieur du depôt : 304 chrome/nickel

Matériel de l'extérieur du depôt : 430 chrome/nickel
Matériel disolation : Polyuréthane

Structure de la construction : Tubes de profiles de 45 a peinture statique

Number of tubes : 24
Tube dimensions : 47x1800 mm
Hot water tank capacity : 160 L
Cold water tank capacity : 40 L
Cold water inlet : 1/2
Hot water outlet : 3/4
Internal tank material : 304 chrome/nickel

Internal tank material : 304 chrome/nickel
External tank material : 430 chrome/nickel
Insulation material : Polyurethane
Consruction structure : 45′Static coat tube profile

24: عدد الأنابيب : ملم 47x1800 أبعاد الأنبوب : لتر 160 سعة الماء الساخن : ئتر 40 سعة الماء البارد 1/2 : مدخل الماء البارد 3/4: مدخل الماء الساخن : كروم / نيكل 304 التخزين الداخلي. رجي: كروم / نيكل 430 .مادة السطح الخا

.مادة العزل : البولي يوريثين هيكل البناء : أنبوب المعطف الثابت' 45



Tüp adeti 24 Tüp boyutları 47x1800 Sıcak su kapasitesi 1601 Soğuk su kapasitesi 65 I Soğuk su girişi 1/2" Sıcak su girişi 3/4" İç depo malz. 304 krom / nikel Dış yüzey malz. 430 krom / nikel İzolasyon malz. Polijiretan

Nombre de tubes : 24
Dimensions du tube : 47x1800 mm
Capacité du dépôt d'Eau Chaude : 160 L
Capacité du dépôt d'Eau Froide : 65 L
Entrée Eau froide : 1/2
Sortie d'eau chaude : 3/4

Konstrüksiyon yapısı

Matériel de l'extérieur du depôt : 430 chrome/nickel
Matériel disolation : Polyuréthane
Structure de la construction : Tubes de profiles de 45 a peinture statique

Matériel de l'intérieur du depõt : 304 chrome/nickel

45'lik statik boyalı

boru profil

 Number of tubes
 :
 24

 Tube dimensions
 :
 47x1800 mm

 Hot water tank capacity
 :
 160 L

 Cold water tank capacity
 :
 65 L

 Cold water inlet
 :
 1/2

 Hot water outlet
 :
 3/4

 Internal tank material
 :
 304 chrome/nickel

 External tank material
 :
 430 chrome/nickel

 Insulation material
 :
 Polyurethane

 Consruction structure
 :
 45'Static coat tube profile

عدد الأنابيب 24: أبعاد الأنبوب : ملم 47x1800 . سعة الماء الساخن : لتر 160 سعة الماء البارد : ئتر 65 1/2: مدخل الماء البارد مدخل الماء الساخن 3/4: : كروم / نيكل 304 التخزين الداخلي. مادة السطح الخارجي: كروم / نيكل 430. : البولي يوريثين . مادة العزل



Tüp adeti : 24 Tüp boyutları 47x1800 160 L Sıcak su kapasitesi Soğuk su kapasitesi 160 L Soğuk su girişi 1/2" 3/4 Sıcak su girişi 304 krom / nikel İc depo malz. Dış yüzey malz. 430 krom / nikel Poliüretan İzolasyon malz. 45'lik statik boyalı boru profil Konstrüksiyon yapısı

Nombre de tubes : 24
Dimensions du tube : 47x1800 mm
Capacité du dépôt d'Eau Chaude : 160 L
Capacité du dépôt d'Eau Froide : 1/2
Sortie d'eau chaude : 3/4
Matériel de l'intérieur du depôt : 304 chrome/nickel

Matériel de l'extérieur du depôt : 430 chrome/nickel
Matériel disolation : Polyuréthane
Structure de la construction : Tubes de profiles de 45 a peinture statique

Number of tubes : 24
Tube dimensions : 47x1800 mm
Hot water tank capacity : 160 L
Cold water inlet : 1/2
Hot water outlet : 3/4
Internal tank material : 420 chromo(irical

Internal tank material : 304 chrome/nickel
External tank material : 430 chrome/nickel
Insulation material : Polyurethane
Consruction structure : 45°Static coat tube profile

24 : عدد الأنابيب أبعاد الأنبوب : ملم 47x1800 سعة الماء الساذن 160 ಸ : : أثر 160 سعة الماء البارد 1/2: مدخل الماء البارد مدخل الماء الساخن 3/4: : كروم / نيكل 304 التخزين الداخلي ي : كروم / نيكل 430 .مادة السطح الخار-

.مادة العزل : البولي يوريثين هيكل البناء : أنبوب المعطف الثابت' 45







Tüp adeti 30 47x1800 Tüp boyutları Sıcak su kapasitesi 190 L Soğuk su kapasitesi 40 I 1/2" Soăuk su airisi Sıcak su girişi 3/4"

ic depo malz. 304 krom / nikel Statik boyalı galvanizli sac Dış yüzey malz İzolasyon malz. Poliüretan Konstrüksivon vapısı 45'lik statik boyalı boru profil

Nombre de tubes : 30 Dimensions du tube : 47x1800 mm Capacité du dépõt d'Eau Chaude: 190 L Capacité du dépôt d'Eau Froide : 40 L Entrée Eau froide : 1/2 Sortie d'eau chaude : 3/4 Matériel de l'intérieur du depôt : 304 chrome/nickel

Matériel de l'extérieur du depôt : Tôle galvanisée peinte statique Matériel disolation : Polyuréthane : Tubes de profiles de 45 a peinture statique Structure de la construction

Number of tubes : 30 : 47x1800 mm Tube dimensions Hot water tank capacity: 190 L Cold water tank capacity: 40 I Cold water inlet 1/2 Hot water outlet 3/4 Internal tank material

304 chrome/nickel Static painted galvanized sheet External tank material Insulation material Polyurethane Construction structure 45'Static coat tube profile

> عدد الأنابيب : ملم 47x1800 أبعاد الأنبوب 190 ರು : سعة الماء الساخد سعة الماء البارد : لتر 40 1/2 : مدخل الماء البارد 3/4: مدخل الماء الساخن : كروم / نيكل 304 التخزين الداخلي مادة السطح الغار

ې : كروم / نيكل 430 -مادة العزل. : البولي يوريثين : أنبوب المعطف هيكل البناء

: 30

: 47x1800 mm

65 L

1/2

3/4



Tüp adeti 47x1800 Tüp boyutları Sıcak su kapasitesi 190 L Soğuk su kapasitesi 65 L Soğuk su girişi 1/2' Sıcak su girişi 3/4" İç depo malz.

304 krom / nikel Statik boyalı galvanizli sac Dıs vüzev malz. İzolasyon malz. Poliüretan Konstrüksivon vapıs

boru profil

Internal tank material 304 chrome/nickel External tank material Static painted galvanized sheet Insulation material Polyurethane 45'lik statik boyalı **Consruction structure** 45'Static coat tube profile

Number of tubes

Tube dimensions

Cold water inlet

Hot water outlet

Hot water tank capacity: 190 L

Cold water tank capacity:

Nombre de tubes : 47x1800 mm Dimensions du tube Capacité du dépõt d'Eau Chaude: 190 L Capacité du dépõt d'Eau Froide : 65 L Entrée Eau froide : 1/2 Sortie d'eau chaude : 3/4

Matériel de l'intérieur du depõt : 304 chrome/nickel Matériel de l'extérieur du depôt : Tôle galvanisée peinte statique Matériel disolation : Polyuréthane

Structure de la construction : Tubes de profiles de 45 a peinture statique

30 : عدد الأنابيب : ملم 47x1800 أبعاد الأنبوب . سعة الماء الساخن : ائتر 190 سعة الماء البادد 65 ਵੀ: . -مدخل الماء البارد 1/2 : مدخل الماء الساخن 3/4: : كروم / نيكل 304 التخزين الداخلي

: كروم / نيكل 430 -مادة السطح الخ : البولي يوريثين مادة العال : أنبوب المعطف الثابت' 45 هيكل البناء



Tüp adeti Tüp boyutları 47x1800 Sıcak su kapasitesi 190 L Soğuk su kapasitesi 190 L Soğuk su girisi 1/2" 3/4" Sıcak su girişi İç depo malz.

304 krom / nikel Statik boyalı galvanizli sac Dis vüzev malz Poliüretan İzolasyon malz. 45'lik statik boyalı boru profil Konstrüksiyon yapısı

Nombre de tubes Dimensions du tube • 47v1800 mm Capacité du dépôt d'Eau Chaude: 190 L Capacité du dépõt d'Eau Froide : 190 L Entrée Eau froide : 1/2 Sortie d'eau chaude : 3/4 Matériel de l'intérieur du depõt : 304 chrome/nickel Matériel de l'extérieur du depôt : Tôle galvanisée peinte

statique Matériel disolation : Polyuréthane : Tubes de profiles de 45 a peinture statique Structure de la construction

mber of tubes : 30 Tuhe dimensions 47x1800 mm Hot water tank capacity: 190 L Cold water tank capacity : 190 L Cold water inlet 1/2 Hot water outlet 3/4 Internal tank material 304 chrome/nickel

External tank material Static painted galvanized sheet Polyurethane Insulation material 45'Static coat tube profile Consruction structure

> عدد الأنابيب 30 : . . . أبعاد الأنبوب : لتر 190 سعة الماء الساخن : اٹر 190 سعة الماء البارد مدخل الماء البارد 1/2: مدخل الماء الساخن 3/4: : كروم / نيكل 304 التخزين الداخلي. مادة السطح الخارجي : كروم / نيكل 430 : البولي يوريثين مادة العزل. : أنبوب العطف الثابت' 45 هبكل البناء

Jishuserisi

WE ARE WARMING YOUR WATER



Tüp adeti : 30 47x1800 Tüp boyutları Sıcak su kapasitesi 190 L Soğuk su kapasitesi 40 L Soğuk su girişi 1/2" Sıcak su girişi 3/4" ic deno malz. 304 krom / nikel Dıs vüzev malz. 430 krom / nikel İzolasvon malz. Poliüretan

Konstrüksiyon yapısı : Polluretan 45'lik statik boyalı boru profil

Dimensions du tube : 47x1800 mm
Capacité du dépôt d'Eau Chaude : 190 L
Capacité du dépôt d'Eau Froide : 40 L
Entrée Eau froide : 1/2
Sortie d'eau chaude : 3/4
Matériel de l'intérieur du depôt : 304 chrome/nickel

Nombre de tubes

Matériel de l'extérieur du depôt : 430 chrome/nickel

Matériel disolation : Polyuréthane

Structure de la construction : Tubes de profiles de 45 a peinture statique

: 30

Number of tubes : 30
Tube dimensions : 47x1800 mm
Hot water tank capacity : 190 L
Cold water tank capacity : 40 L
Cold water inlet : 1/2
Hot water outlet : 3/4
Internal tank material : 304 chrome/nickel

External tank material
Insulation material
Consruction structure
September 2, 45°Static coat tube profile

profile عدد الأنابيب : 30

العاد الأنبوب : ملم 47x1800 سعة الماء الساخن : لتر 190 معة الماء البارد : لتر 40 مدخل الماء البارد : 2/1 مدخل الماء الساخن : 3/2 مادخل الماء الساخن : 3/2 مادة السطح الغازجي : كروم / نيكل 300 مادة السطح الغازجي : كروم / نيكل 400

مادة العزل : البولي يوريثين هيكل البناء : أنبوب المعطف الثابت' 45



Tüp adeti Tüp boyutları 47x1800 Sıcak su kapasitesi 190 L Soğuk su kapasitesi 65 I Soğuk su girişi 1/2 Sıcak su girişi 3/4" 304 krom / nikel İç depo malz. Dış yüzey malz. 430 krom / nikel İzolasyon malz. Polijiretan

Nombre de tubes : 30
Dimensions du tube : 47x1800 mm
Capacité du dépôt d'Eau Froide : 190 L
Capacité du dépôt d'Eau Froide : 65 L
Entrée Eau froide : 1/2
Sortie d'eau chaude : 3/4

Konstrüksiyon yapısı

Matériel de l'intérieur du depôt : 304 chrome/nickel
Matériel de l'extérieur du depôt : 430 chrome/nickel
Matériel disolation : Polyuréthane
Structure de la construction : Tubes de profiles de 45 a peinture statique

45'lik statik boyalı

boru profil

 Number of tubes
 : 30

 Tube dimensions
 : 47x1800 mm

 Hot water tank capacity
 : 190 L

 Cold water tank capacity
 : 65 L

 Cold water inlet
 : 1/2

 Hot water outlet
 : 3/4

Internal tank material : 304 chrome/nickel External tank material Insulation material : 430 chrome/nickel Polyurethane Consruction structure : 45°Static coat tube profile

عدد الأنابيب : 30 أبعاد الأنبوب : ملم 47x1800 سعة الماء الساخن : لتر 190 مدخل الماء البارد : 1/2 مدخل الماء البارد : 1/2 مدخل الماء الساخن : 3/4 التخزين الداخلي : كروم / نيكل 304 مادة السطح الخارجي : كروم / نيكل 430

.مادة العزل : البولي يوريثين هيكل البناء : أنبوب المعطف الثابت' 45



Tüp adeti : 30 Tüp boyutları 47x1800 Sıcak su kapasitesi 190 L Soğuk su kapasitesi 1901 Soăuk su airisi 1/2" 3/4" Sıcak su girisi İç depo malz. 304 krom / nikel Dış yüzey malz. 430 krom / nikel İzolasyon malz. Poliüretan Konstrüksiyon yapısı 45'lik statik boyalı boru profil

Nombre de tubes : 30
Dimensions du tube : 47x1800 mm
Capacité du dépôt d'Eau Chaude : 190 L
Capacité du dépôt d'Eau Froide : 190 L
Entrée Eau froide : 1/2
Sortie d'eau chaude : 3/4
Matériel de l'intérieur du depôt : 430 chrome/nickel
Matériel de l'extérieur du depôt : 430 chrome/nickel
Matériel disolation : Polyuréthane
Structure de la construction : Tubes de prôfiles de 45 a peinture statique

Number of tubes : 30
Tube dimensions : 47x1800 mm
Hot water tank capacity : 190 L
Cold water inlet : 1/2
Hot water outlet : 3/4
Internal tank material : 304 chrome/nickel

Internal tank material	304 chrome/nickel
External tank material	430 chrome/nickel
Insulation material	5 Polyurethane
Consruction structure	5 45 Static coat tube profile

عدد الأنابيب 30 : أبعاد الأنبوب : ملم 47x1800 سعة الماء الساخن 190 ਹੈ : سعة الماء البارد : لتر 190 مدخل الماء البارد 1/2: مدخل الماء الساخن 3/4: التخزين الداخلي : كروم / نيكل 304 مادة السطح الخارجي: كروم / نيكل 430 : البولي يوريثين مادة العزل.

هيكل البناء

: أنبوب المعطف الثابت 45





 Tüp adeti
 : 36

 Tüp boyutları
 : 47x1800

 Sıcak su kapasitesi
 : 230 L

 Soğuk su kapasitesi
 : 40 L

 Soğuk su girişi
 : 1/2"

 Sıcak su girişi
 : 3/4"

 İç depo malz.
 : 304 krom / nikel

 Dış yüzey malz.
 : Statik boyalı galvanizli sacı

 İzolasyon malz.
 : Poliüretan

 Konstrüksiyon yapısı
 : 45'lik statik boyalı boru profil

Nombre de tubes : 36
Dimensions du tube : 47x1800 mm
Capacité du dépôt d'Eau Chaude : 230 L
Capacité du dépôt d'Eau Froide : 40 L
Entrée Eau froide : 1/2
Sortie de unhaude : 3/4

Matériel de l'intérieur du depôt : 304 chrome/nickel
Matériel de l'extérieur du depôt : 7ôle galvanisée peinte
statique
Matériel disolation : Polyuréthane


Structure de la construction : Tubes de profiles de 45 a peinture statique

Number of tubes : 36
Tube dimensions : 47x1800 mm
Hot water tank capacity : 230 L
Cold water inlet : 1/2
Hot water outlet : 3/4
Interval tank material.

Hot water outlet : 3/4
Internal tank material : 304 chrome/nickel
External tank material : Static painted
galvanized sheet
Insulation material : Polyurethane
Consruction structure : 45'Static coat tube
profile

عدد الأنابيب : 36 أبعاد الأنبوب : ملم 47x1800 سعة الماء الساخن : لتر 230 سعة الماء البارد : لتر 40 مدخل الماء البارد : 1/2 مدخل الماء الساخن : 4/3 ماتخزين الداخلي : كروم / نيكل 304 مادة السطح الخارجي : كروم / نيكل 304

.مادة السطح الخارجي: حروم / نيدل 430 .مادة العزل: البولي يوريثين هيكل البناء: أنبوب المعطف الثابت' 45



 Tüp adeti
 : 36

 Tüp boyutları
 : 47x1800

 Sıcak su kapasitesi
 : 230 L

 Soğuk su kapasitesi
 : 65 L

 Soğuk su girişi
 : 1/2"

 Sıcak su girişi
 : 3/4"

iç depo malz. : 304 krom / nikel
Diş yüzey malz. : Statik boyalı galvanizli sac
izolasyon malz. : Poliüretan
Konstrüksiyon yapısı : 45'lik statik boyalı
boru profil

Nombre de tubes : 36
Dimensions du tube : 47x1800 mm
Capacité du dépôt d'Eau Chaude : 230 L
Capacité du dépôt d'Eau Froide : 65 L
Entrée Eau froide : 1/2
Sortie d'eau chaude : 3/4
Matériel de l'intérieur du depôt : 304 chrome/nickel

Matériel de l'extérieur du depôt : Tôle galvanisée peinte statique

Matériel disolation : Polyuréthane

Structure de la construction : Tubes de profiles de 45 a peinture statique

 Internal tank material
 : 304 chrome/nickel

 External tank material
 : Static painted galvanized sheet

 Insulation material
 : Polyurethane

 Consruction structure
 : 45′Static coat tube profile

عدد الأنابيب : 36 أبعاد الأنبوب : ملم 47x1800 سعة الماء الساخن : لتر 230 سعة الماء البارد : لتر 65 مدخل الماء البارد : 1/2 مدخل الماء الساخن : 3/4 .التخزين الداخلي : كروم / نيكل 304 .مادة السطح الخارجي : كروم / نيكل 304

مادة العزل : البولي يوريثين هيكل البناء : أنبوب المعطف الثابت' 45



 Tüp adeti
 : 36

 Tüp boyutları
 : 47x1800

 Sıcak su kapasitesi
 : 230 L

 Soğuk su kapasitesi
 : 1/2"

 Soğuk su girişi
 : 1/2"

 Sıcak su girişi
 : 3/4"

 İç depo malz.
 : 304 krom / nikel

 Dış yüzey malz.
 : Statik boyalı galvanizli sac

izolasyon malz. : Statik boyalı galvar Fonstrüksiyon yapısı : 45'lik statik boyalı boru profil

Nombre de tubes : 36
Dimensions du tube : 47x1800 mm
Capacité du dépôt d'Eau Chaude : 230 L
Capacité du dépôt d'Eau Froide : 230 L
Entrée Eau froide : 1/2
Sortie d'eau chaude : 3/4
Matériel de l'intérieur du depôt : 304 chrome/nickel
Matériel de l'extérieur du depôt : Tôle galvanisée peinte

Matériel disolation : Polyuréthane

Structure de la construction : Tubes de profiles de 45 a peinture statique

mber of tubes : 36 Tuhe dimensions : 47x1800 mm Hot water tank capacity: 230 L Cold water tank capacity : 230 L Cold water inlet 1/2 Hot water outlet 3/4 Internal tank material 304 chrome/nickel External tank material Static painted galvanized sheet Polyurethane Insulation material

Consruction structure

عدد الأنابيب 36 : . . . أبعاد الأنبوب : ملم 47x1800 : التر 230 سعة الماء الساخن : التر 230 سعة الماء البارد مدخل الماء البارد 1/2: مدخل الماء الساخن 3/4: : كروم / نيكل 304 التخزين الداخلي. مادة السطح الخارجي : كروم / نيكل 430 : البولي يوريثين مادة العزل. : أنبوب العطف الثابت' 45 هبكل البناء

45'Static coat tube profile

Jishuserisi

WE ARE WARMING YOUR WATER



 Tüp adeti
 : 36

 Tüp boyutları
 : 47x1800

 Sıcak su kapasitesi
 : 230 L

 Soğuk su kapasitesi
 : 40 L

 Soğuk su girişi
 : 1/2"

 Sıcak su girişi
 : 3/4"

 İç depo malz.
 : 304 krom / nikel

 Dıs viizey malz.
 : 430 krom / nikel

lç depo malz.

Dış yüzey malz.
İzolasyon malz.

Konstrüksiyon yapısı

45'lik statik boyalı boru profil

Nombre de tubes : 36
Dimensions du tube : 47x1800 mm
Capacité du dépôt d'Eau Chaude : 230 L
Capacité du dépôt d'Eau Froide : 40 L
Entrée Eau froide : 1/2
Sortie d'eau chaude : 3/4

Matériel de l'intérieur du depôt : 304 chrome/nickel
Matériel de l'extérieur du depôt : 430 chrome/nickel
Matériel disolation : Polyuréthane
Structure de la construction : Tubes de profiles de 45 a peinture statique

 Number of tubes
 :
 36

 Tube dimensions
 :
 47x1800 mm

 Hot water tank capacity
 :
 230 L

 Cold water tank capacity
 :
 40 L

 Cold water inlet
 :
 1/2

 Hot water outlet
 :
 3/4

 Internal tank material
 :
 304 chrome/nick

 Internal tank material
 : 304 chrome/nickel

 External tank material
 : 430 chrome/nickel

 Insulation material
 : Polyurethane

 Consruction structure
 : 45'Static coat tube profile

عدد الأنابيب 36 : ؛ ملم 47x1800 : أبعاد الأنبوب سعة الماء الساخن : لر 230 : ئتر 40 سعة الماء البارد مدخل الماء البارد 1/2 : 3/4: مدخل الماء الساخن التخزين الداخلي. : كروم / نيكل 304 . مادة السطح الخارجي: كروم / نيكل 430 ـ مادة العزل.

.مادة العزل : البولي يوريثين هيكل البناء : أنبوب المعطف الثابت' 45



 Tüp adeti
 : 36

 Tüp boyutları
 : 47x1800

 Sıcak su kapasitesi
 : 230 L

 Soğuk su kapasitesi
 : 65 L

 Soğuk su girişi
 : 1/2"

 Sıcak su girişi
 : 3/4"

iç depo malz. : 304 krom / nikel
Dış yüzey malz. : 430 krom / nikel
izolasyon malz. : Poliüretan
Konstrüksiyon yapısı : 45'lik statik boyalı
boru profil

Nombre de tubes : 36
Dimensions du tube : 47x1800 mm
Capacité du dépôt d'Eau Chaude : 230 L
Capacité du dépôt d'Eau Froide : 65 L
Entrée Eau froide : 1/2
Sortie d'eau chaude : 3/4

Matériel de l'intérieur du depôt : 304 chrome/nickel
Matériel de l'extérieur du depôt : 430 chrome/nickel
Matériel disolation : Polyuréthane
Structure de la construction : Tubes de profiles de 45 a peinture statique

 Number of tubes
 :
 36

 Tube dimensions
 :
 47x1800 mm

 Hot water tank capacity
 :
 230 L

 Cold water tank capacity
 :
 65 L

 Cold water inlet
 :
 1/2

 Hot water outlet
 :
 3/4

Internal tank material : 304 chrome/nickel
External tank material : 430 chrome/nickel
Insulation material : Polyurethane
Consruction structure : 45°Static coat tube profile

36 : عدد الأنابيب : ملم 47x1800 أبعاد الأنبوب : لتر 230 سعة الماء الساخن : ئتر 65 سعة الماء البارد 1/2 : مدخل الماء البارد 3/4: مدخل الماء الساخن : كروم / نيكل 304 التخزين الداخلي. ي: كروم / نيكل 430 . مادة السطح الخا

.مادة السطح الخارجي : كروم / نيكل 430 .مادة العزل : البولي يوريثين هيكل البناء : أنبوب المعطف الثابت' 45



Discover the potential

Tüp adeti : 36 47x1800 Tüp boyutları Sıcak su kapasitesi 230 L Soğuk su kapasitesi 230 L Soğuk su girişi 1/2" 3/4 Sıcak su girişi İç depo malz. 304 krom / nikel Dış yüzey malz. 430 krom / nikel İzolasyon malz. Poliüretan 45'lik statik boyalı boru profil Konstrüksiyon yapısı

Nombre de tubes : 36

Dimensions du tube : 47x1800 mm

Capacité du dépôt d'Eau Chaude : 230 L

Entrée Eau froide : 1/2

Sortie d'eau chaude : 3/4

Matériel de l'intérieur du depôt : 304 chrome/nickel

Matériel disolation : Polyuréthane

Structure de la construction : Tubes de profiles de 45 a peinture statique

Number of tubes : 36
Tube dimensions : 47x1800 mm
Hot water tank capacity : 230 L
Cold water inlet : 1/2
Hot water outlet : 3/4
Internal tank material : 430 chrome/nickel

External tank material : 430 chrome/nickel Insulation material : Polyurethane Consruction structure : 45'Static coat tube profile

عدد الأنابيب 36 : أبعاد الأنبوب : ملم 47x1800 سعة الماء الساخن 230 ਹੈ: سعة الماء البارد 230 ਹੈ: مدخل الماء البارد 1/2 : مدخل الماء الساخن 3/4: التخزين الداخلي : كروم / نيكل 304 ې : كروم / نيكل 430 .مادة السطح الخارج مادة العزل. : البولي يوريثين

هبكل البناء

: أنبوب المعطف الثابت' 45





Siştem yerleşim ölçüleri

System Lay-Out Dimensions Dimensions de la pose du système



	CODE NUMBER	PIPE DIAMETER	TUBE LENGHT	NUMBER OF TUBES	TANK CAPACITY OF WARM WATER	ISOLATED TANK CAPACITY OF COLD WATER	NON ISOLATED TANK CAPACITY OF COLD WATER	LAYOUT DIMENSIONS					
								A	В	C	D	E	F
	ADA1-1847	47 mm	1800 mm	18	120 LT	40 LT	40 LT	135 cm	165 cm	118 cm	39 cm	39 cm	169 cm
	ADA2-1847	47 mm	1800 mm	18	120 LT	65 LT	110 LT	135 cm	165 cm	118 cm	39 cm	39 cm	169 cm
	ADA3-1847	47 mm	1800 mm	18	120 LT	40 LT	40 LT	135 cm	165 cm	118 cm	39 cm	39 cm	169 cm
1	ADA4-1847	47 mm	1800 mm	18	120 LT	65 LT	110 LT	135 cm	165 cm	118 cm	39 cm	39 cm	169 cm
	ADA1-2447	47 mm	1800 mm	24	160 LT	40 LT	40 LT	156 cm	165 cm	118 cm	39 cm	39 cm	169 cm
	ADA2-2447	47 mm	1800 mm	24	160 LT	160 LT	180 LT	156 cm	165 cm	118 cm	39 cm	39 cm	169 cm
	ADA3-2447	47 mm	1800 mm	24	160 LT	40 LT	40 LT	156 cm	165 cm	118 cm	39 cm	39 cm	169 cm
	ADA4-2447	47 mm	1800 mm	24	160 LT	160 LT	180 LT	156 cm	165 cm	118 cm	39 cm	39 cm	169 cm
4	ADA5-2447	47 mm	1800 mm	24	160 LT	65 LT	110 LT	156 cm	165 cm	118 cm	39 cm	39 cm	169 cm
	ADA6-2447	47 mm	1800 mm	24	160 LT	65 LT	110 LT	156 cm	165 cm	118 cm	39 cm	39 cm	169 cm
	ADA1-3047	47 mm	1800 mm	30	190 LT	40 LT	40 LT	195 cm	165 cm	118 cm	39 cm	39 cm	169 cm
	ADA2-3047	47 mm	1800 mm	30	190 LT	190 LT	230 LT	195 cm	165 cm	118 cm	39 cm	39 cm	169 cm
	ADA3-3047	47 mm	1800 mm	30	190 LT	40 LT	40 LT	195 cm	165 cm	118 cm	39 cm	39 cm	169 cm
	ADA4-3047	47 mm	1800 mm	30	190 LT	190 LT	230 LT	195 cm	165 cm	118 cm	39 cm	39 cm	169 cm
	ADA5-3047	47 mm	1800 mm	30	190 LT	65 LT	110 LT	195 cm	165 cm	118 cm	39 cm	39 cm	169 cm
	ADA6-3047	47 mm	1800 mm	30	190 LT	65 LT	110 LT	195 cm	165 cm	118 cm	39 cm	39 cm	169 cm
	ADA1-3647	47 mm	1800 mm	36	230 LT	40 LT	40 LT	234 cm	165 cm	118 cm	39 cm	39 cm	169 cm
	ADA2-3647	47 mm	1800 mm	36	230 LT	230 LT	270 LT	234 cm	165 cm	118 cm	39 cm	39 cm	169 cm
	ADA3-3647	47 mm	1800 mm	36	230 LT	40 LT	40 LT	234 cm	165 cm	118 cm	39 cm	39 cm	169 cm
	ADA4-3647	47 mm	1800 mm	36	230 LT	230 LT	270 LT	234 cm	165 cm	118 cm	39 cm	39 cm	169 cm
	ADA5-3647	47 mm	1800 mm	36	230 LT	65 LT	110 LT	234 cm	165 cm	118 cm	39 cm	39 cm	169 cm
	ADA6-3647	47 mm	1800 mm	36	230 LT	65 LT	110 LT	234 cm	165 cm	118 cm	39 cm	39 cm	169 cm







KZ Enerji Çözümleri ve DIŞ.TIC.LTD.ŞTI

Mimar Sinan Mah. Bosna Cad No: 1/6

Çekmeköy Istanbul / TURKEY Tel: + 90 216 527 29 19 & + 90 532 255 76 77

info@kzpower.com www.kzpower.com